

Mebook 互動學習 APP

隨時隨地,就是要學英文! 沉浸式全方位英文閱讀聽說學習!





檔案: 128 MB

立即掃描下載 寂天雲 APP





無註冊

(a)

APP 序號

請則

作者 Michelle Witte / Zachary Fillingham / Gregory John Bahlmann 譯者 林育珊/劉嘉珮 審訂 Treva Adams/Helen Yeh

全文閱讀

Success With Reading

全英文學習訓練英文思維及語感 可調整語速/播放/複誦模式訓練聽力



單句閱讀色底 表示單字級等

■單句閱讀

- 標示高中字彙、全民英檢、多益字級, 掌握難度,立即理解文章
- 設定自動/循環/範圍播放, 訓練聽力超有感
- 設定7段語速、複誦間距及次數, 扎實訓練聽力
- 設定克漏字比率學習,提高理解力、 詞彙量及文法
- 睡眠學習,複習文章幫助記憶

快速杳詢字義 理解文章内容





強力口說練習





針對不熟單字加強學習 供全書總單字量及單字表 , 掌握單字難易

© COSMOS CULTURE LTD

簡介 Introduction

本套書共分四冊,目的在於培養閱讀能力與增進閱讀技巧;每冊共有 100 篇文章,不僅網羅各類主題,還搭配大量閱讀測驗題,以訓練讀者記憶重點與理解內容的能力。

本書依據不同主題劃分為四大單元。每單元主要介紹一種閱讀攻略。讀者不 僅能透過本書文章增進閱讀能力,還能涉獵包羅萬象的知識,包括藝術與文學、 動物、歷史、科學和運動等主題閱讀。

主要特色

• 包羅萬象的文章主題

本書內容涵蓋各類多元主題,幫助讀者充實知識,宛如一套生活知識小百科。 囊括主題包括:

社會學	藝術與文學 歷史 地理與景點 文化	科學	動物/植物健康與人體	其他主題	體育
	語言傳播		網路或科技		神秘事件
	環境保育 人物 		科學		

• 全方位的閱讀攻略

本書以豐富的高效率閱讀攻略,幫助讀者輕鬆理解任何主題文章的內容。 書中閱讀攻略包括:

1 閱讀技巧(Reading Skills)

幫助你練習瞭解整體內文的技巧。此單元涵蓋以下項目:

1 明辨主題 (Subject Matter)

文章主題是文章中最概括的含意。瞭解文章的整體概念,可幫助你理解文中的細節內容。

2 歸納要旨 (Main Idea)

文章要旨代表的是文章想傳達的大意,有可能是一種想法或事實。 文章要旨通常會以主題論述的方式表達。

3 找出支持性細節(Supporting Details)

支持性細節是作者用來支持文章主題句的説明,例如事實、直喻、説明、敘述、比較、舉例等,或是任何能佐證主題的資訊。

4 情節排序 (Sequencing)

瞭解文章內容的事件順序,能培養你整理來龍去脈的能力。當你試著 了解資訊順序時,記得尋找 before(之前)、after(之後)、next(接 下來)、then(然後)、later(待會)、previously(以前)等字詞或其 他時間標記。

5 理解因果關係(Cause and Effect)

為了完全了解事件始末,重點就是清楚事件的發生原因以及最後結果。事件發生的原因就稱為「因」(cause),最後結果就稱為「果」(effect)。because of(由於)和 as a result of(因而)等片語用於説明「原因」(cause),as a result(結果,不加 of)、resulting in(因此)和 so(所以)等片語則用來説明「結果」(effect)。

6 釐清寫作技巧(Clarifying Devices)

釐清寫作技巧包括瞭解字彙、片語的應用,以及分辨作者用來讓文章 大意與支持性細節更加清楚、更引人入勝的寫作方式。有時候,最重要的 釐清技巧就是要能分辨文章類型和作者意圖。

並行推論(Making Inferences)

「推論」意指運用你已知的資訊,來猜測未知的情況。作者通常會透露訊息,讓讀者能自行推論文意。

8 批判性思考 (Critical Thinking)

批判性思考指的是「提問問題」。閱讀的時候,一定要在心裡質疑「為什麼?」(why)、「何地?」(where)、「何時?」(when)以及「如何做?」(how)這幾個問題。針對你所閱讀的資訊,和作者為何選擇透露該資訊而提問,能幫助你建構對文章的看法,以及了解寫作過程。

9 分辨事實與意見(Fact or Opinion)

判斷某種說法是「事實」(Fact)或「意見」(Opinion),是很好的思考方式。「事實」可經由其他資訊來源來驗證。只要是事實,就有對錯之分。而「意見」是某人對某事物的感覺。因此,你可以不認同他人「意見」,卻無法否認「事實」。

2 字彙練習(Word Study)

能幫助你練習累積字彙量與理解文章新字彙的技巧。本單元涵蓋以下項目:

- ① 同義字(意義相同的用語)(Synonyms: Words With the Same Meaning) 英文的詞語十分豐富。事實上,許多看似不同的詞語,其實意義都相同。如果你想表達正在享用的冰淇淋很好吃,你可以輕鬆地運用 acceptable(可接受)、excellent(很棒)、nice(很不錯)、pleasing(令人心曠神怡)、super(超讚)或 amazing(好吃得不得了)等用語。
- ② 反義字(意義相反的用語)(Antonyms: Words With Opposite Meanings) 英文的字彙十分豐富,並有許多詞語的意義恰好相反。有些反義字表達 出兩種可能性的其一意義,例如 dead(死亡)和 alive(活著);也有其他 不同變化的詞彙,例如 huge(龐大)、giant(巨大)、big(大)等詞,都是 small(小)的反義字。學會越多反義字,你的字彙量就越能有所增進,也能讓寫作內容更加生動有趣。
- 3 依上下文猜測字義(Words in Context)

如果不認得某字,再怎麼與生字大眼瞪小眼,也無法猜透它的意思。但是如果你瀏覽上下文,也許就能很快意會這詞彙的意思。詞彙的上下文能讓你理解其意義。

3 學習策略 (Study Strategies)

幫助你理解文意,並運用文章中不同素材來蒐集資訊,培養查詢資料的基本能力。影像圖表和參考來源等資訊,不會直接呈現出文章的含意,而是以圖片、編號清單、依字母順序編列的清單,和其他方法來展示資訊。本單元涵蓋以下項目:

1 影像圖表 (Visual Material)

表格、圖片、圖表和地圖,比文字更能呈現繁複的資訊,例如事物的關聯性與其模式風格。要理解這類的素材,必須先仔細閱讀標題、查看圖說,然後閱讀表格行列的表頭,以及圖表上的座標軸説明。瞭解影像圖表的版面陳列後,即可解讀所含的資訊。

2 參考來源(Reference Sources)

字典、百科全書和地圖冊等參考來源,能讓你的閱讀問題迎刃而解。 圖示、表格與圖表,能幫助你在閱讀的時候,更快理解複雜的資訊。學 會運用內文裡的不同參考來源,可大幅增進整體閱讀理解力。

4 綜合練習(Final Reviews)

以豐富的閱讀素材和推敲式問題,幫助你有效複習學過的內容。此單元 目的在檢視你對本書所提供之學習資訊吸收的程度。為了檢測你理解內文的 能力,請務必於研讀前述單元之後,完成最後的綜合練習單元。

• 最佳考試準備用書

本書適合初學者閱讀,亦為準備大學學測、指考、多益、托福及雅思等考試的最佳用書。

使用導覽 How Do I Use This Book?



全方位的閱讀攻略

每單元主要介紹一種閱讀攻 略,幫助讀者更加輕鬆理解 任何主題文章的內容。

包羅萬象的閱讀主題

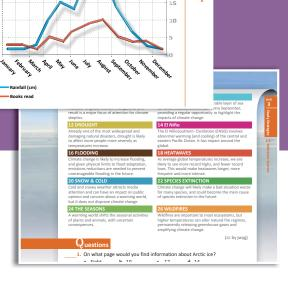
內容涵蓋各類多元主題,包括 藝術與文學、歷史、文化與科 學,不僅能充實讀者的知識, 亦可加強閱讀能力。






琳瑯滿目的彩色圖表

琳瑯滿目的彩色圖表,有助 於讀者學習使用圖表,幫助 快速理解文章內容,增加閱 讀趣味性。



實用的主題式練習題

每篇文章後均附有五題選擇題,用以檢測 閱讀理解能力,並加強字彙認知力。讀者 可運用此類練習來有效評估自己的程度, 以作自我實力之檢測與提升。



1-1 Subject Matter

1-2 Main Idea

1-3 Supporting Details

1-4 Sequencing

1-5 Cause and Effect


1-6 Clarifying Devices

1-7 Making Inferences

1-8 Critical Thinking

1-9 Fact or Opinion

1-10 Review Test



This unit will help you practice some skills for understanding a text as a whole. The unit covers subject matter, main ideas, supporting details, ordering, cause and effect, clarifying devices, making inferences, critical thinking, and fact or opinion.

The skills covered in these sections will help you understand the message of a text, when events in it occurred, and why things happened. You will also learn how to make educated assumptions about information that isn't included in a text, about how an author feels about a text, about how facts can be used to support opinions, and how details can be used to support main ideas.